



PROCESO DE REGISTRO PARA
APLICACIÓN DE
EXAMEN DE ADMISIÓN
2022-2023




PASO 1

Ingresa a la siguiente dirección:

unla.mx/admision

PASO 2





¿No tienes una cuenta? [REGÍSTRATE](#)

¡Bienvenido!

AYUDA

Acceso para aspirantes con registro

Si te registraste por este medio, deberás escribir el correo electrónico con el que lo hiciste.
En caso de ser XUNLA o alumno activo de la UNLA, sólo es necesario que escribas tu matrícula.

Usuario:

El Usuario no puede estar vacío.

Contraseña:

La Contraseña no puede estar vacía.


[INGRESAR](#)

Si olvidaste tu contraseña...

© 2020 UNLA S. de RL

Da click en
REGÍSTRATE.

PASO 3



¡Regístrate!
Registro de nuevos aspirantes

Aviso de privacidad
Para habilitar los campos del formulario es necesario aceptar el siguiente aviso de privacidad:
☒ Estoy de acuerdo con lo establecido en el aviso de privacidad.

AVISO DE PRIVACIDAD
En cumplimiento a las disposiciones de la Ley Federal para la Protección de Datos Personales en Posesión de Particulares, la Universidad Latina de América, A.C., con domicilio en Manantial Cointzio Norte número 355, Fraccionamiento Manantiales, C.P. 58170, de la ciudad de Morelia, Michoacán, México, (en adelante unla.edu.mx) es responsable de recabar sus datos personales, del uso que se dé a los mismos y de su protección, con motivo de los servicios académicos, administrativos, profesionales y cualquier otro servicio que se brinde.


Información de la cuenta


- * Correo electrónico: Tu correo será tu nombre de usuario
- * Contraseña:
- * Confirma tu contraseña:
- ☐ Ver contraseña

Datos personales
¿Cuál es tu país de origen?

Llena los espacios con la información solicitada.

PASO 4





Tu cuenta ha sido creada

En breve recibirás un correo electrónico de la dirección **sistema-unla@unla.edu.mx** con un enlace para activar tu cuenta de registro

Entendido

REGISTRAR

Al hacer clic en el botón REGISTRAR, estarás aceptando nuestros [Términos y Condiciones](#)

Revisa la bandeja de tu correo electrónico y valida tu cuenta.

PASO 5



Una vez validada tu cuenta, da clic en **nuevo proceso de admisión.**

PASO 6

A screenshot of the 'Nuevo Proceso de Admisión' form. The form prompts the user to select an academic level and program. The 'Nivel Académico' dropdown is set to 'LIC'. The 'Programa Académico' dropdown is open, showing a list of programs with 'AD2014 - ADMINISTRACION DE EMPRESAS' selected.

Nivel Académico al que deseas ingresar:
LIC

Programa Académico al que deseas ingresar:
AD2014 - ADMINISTRACION DE EMPRESAS
AUS2016 - ARQUITECTURA, URBANISMO Y SUSTENTABILIDAD
CI2014 - INGENIERIA CIVIL
CO2013 - CIENCIAS DE LA COMUNICACION
DE2014 - DERECHO
DG2013 - DISEÑO DE LA COMUNICACION GRAFICA
MK2013 - MERCADOTECNIA
NU2008 - NUTRICION
OD2007 - ODONTOLOGIA
PS2005 - PSICOLOGIA
RC2013 - RELACIONES COMERCIALES INTERNACIONALES
TR2008 - TURISMO

En Nivel Académico selecciona BACH para Bachillerato y LIC para licenciatura.
En Programa Académico selecciona el programa al que deseas ingresar.

PASO 7

 > Proceso de admisión

BACH
BACH2017 - BACHILLERATO
Nombre: MANUELEE MTZ ALVAREZ
Estatus: Finalizado

 1. Solicitud de Ingreso
Llena tu solicitud de ingreso

 2. Estudio Socioeconómico
Llena tu estudio socioeconómico

 3. Documentación
Sube tu documentación

 4. Solicitud de Examen
Elige la fecha de tu examen

Solicitud de Ingreso

Ayúdanos a completar tus información personal

Folio: 12010033

Datos personales del Aspirante

El nombre y apellidos escríbelos sin acentos ni caracteres especiales

*Nombre

MANUELEE

*Apellido Paterno

MTZ

*Apellido Materno

ALVAREZ

*Género

HOMBRE

*Estado Civil

SOLTERO

Lugar de nacimiento

¿Has nacido fuera de México?

☐

País

MEXICO

Estado

MICHOACAN DE OCA

Municipio

MORELIA

*Fecha de Nacimiento

25/01/1988

Ingresa tus datos personales.

PASO 8

 > Proceso de admisión

BACH
BACH2017 - BACHILLERATO
Nombre: MANUELEE MTZ ALVAREZ
Estatus: Finalizado

 1. Solicitud de Ingreso
Llena tu solicitud de ingreso

 2. Estudio Socioeconómico
Llena tu estudio socioeconómico

 3. Documentación
Sube tu documentación

 4. Solicitud de Examen
Elige la fecha de tu examen

Estudio Socioeconómico

Apóyanos a llenar un estudio socioeconómico del núcleo familiar (fines estadísticos)

1. Pensando en el jefe o jefa de hogar, ¿cuál fue el último año de estudios que aprobó en la escuela?

LICENCIATURA COMPI

2. ¿Cuántos baños completos con regadera y W.C. (excusado) hay en esta vivienda?

2 O MÁS

3. ¿Cuántos automóviles o camionetas tienen en su hogar, incluyendo camionetas cerradas, o con cabina o caja?

2 O MÁS

4. Sin tomar en cuenta la conexión móvil que pudiera tener desde algún celular ¿este hogar cuenta con internet?

☐ No tiene

☒ Sí tiene

5. De todas las personas de 14 años o más que viven en el hogar, ¿cuántas trabajaron en el último mes?

3

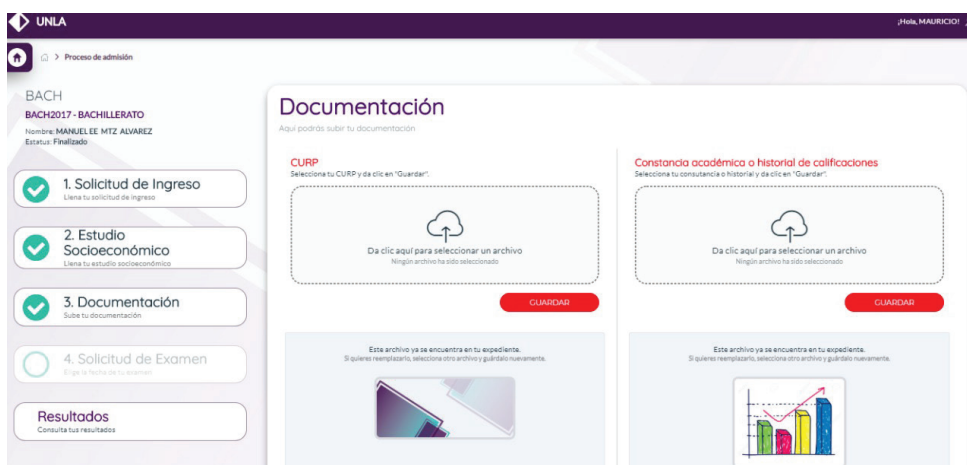
6. En esta vivienda, ¿cuántos cuartos se usan para dormir, sin contar pasillos ni baños?

2

GUARDAR

Responde el estudio socioeconómico.

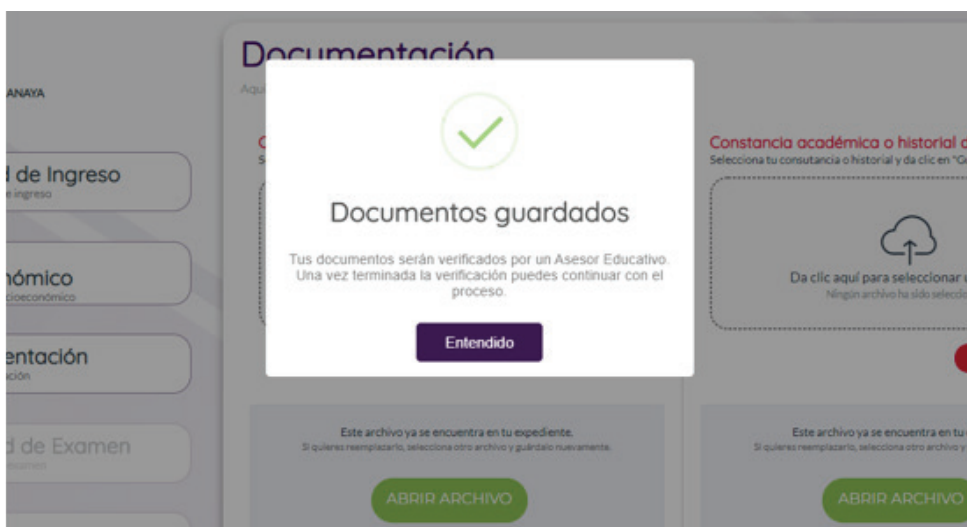
PASO 9



**Carga tu CURP, tu constancia de calificaciones* y una fotografía de ti en cada nube según corresponda (en formato PDF o imagen).
Da clic en “Guardar” en cada ventana.**

***Si no cuentas con tu constancia, sube en ambas ventanas tu CURP.**

PASO 10



**Uno de nuestros asesores educativos verificará tus documentos en un lapso no mayor a 1 hora.
Posteriormente, podrás continuar con tu proceso recargando la página.**

PASO 11

The screenshot displays the UNLA admission portal interface. On the left, a sidebar lists the admission process steps: 1. Solicitud de Ingreso (completed), 2. Estudio Socioeconómico (completed), 3. Documentación (current step), 4. Solicitud de Examen (pending), and Resultados (pending). The main content area is titled 'Documentación' and contains two upload sections: 'CURP' and 'Constancia académica o historial de calificaciones'. Each section has a cloud icon and a 'GUARDAR' button. Below these sections, there are messages indicating that the files are already in the user's file and suggesting to reupload if needed. The interface is clean and modern, with a purple header and a white background.

Elige la fecha en la que deseas realizar el examen de admisión, descarga tu ficha y preséntate el día seleccionado para aplicarlo.

PASO 12

Prepárate para el examen descargando la guía temática y el simulador desde la plataforma de Admisiones o dando clic en el siguiente enlace:

<http://tutorial.unla.mx>

**El código para iniciar la sesión del simulador es:
00001**

La experiencia del simulador es muy similar a la del examen real.



www.unla.mx
informes@unla.edu.mx